ELDECO

ELDECO HOUSING AND INDUSTRIES LIMITED

CIN: L45202UP1985PLC099376

Regd. Office: Eldeco Corporate Chamber-1, 2nd Floor, Vibhuti Khand (Opp. Mandi Parishad), Gomti Nagar, Lucknow-226010

Website: www.eldecogroup.com
Email: eldeco@eldecohousing.co.in
Ph. No.: 0522-4039999
Fax: 0522-4039900

STATEMENT OF UNAUDITED STANDALONE AND CONSOLIDATED FINANCIAL RESULTS FOR THE QUARTER ENDED 30TH JUNE 2020

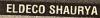
Particulars						OUNE LULU		
	Standalone				(₹. in			
	Quarter Ended			Year Ended	Consolidated			
	30.06.2020 31.03.2020 30.06.2019		31.03.2020	Quarter Ended 30.06.2020 31.03.2020 30.06.2010			Year Ended	
1 Total Income from operations	Unaudited	Audited	Unaudited	Audited		31.03.2020	30.06.2019	31.03.2020
Net Profit for the period (before Tax, Exceptional and/or Extraordinary items)	1,326.60	3,097.63	3,516.80		Unaudited	Audited	Unaudited	Audited
Net Profit for the period before Toy (effect Toy (effect Toy)	693.49	1,581.68	878.63	9,699.47	2,057.23	3,738.52	4,451.64	13,551.51
Net Profit for the period before Tax (after Exceptional and/or Extraordinary items) Net Profit // osc) for the period before Tax (after Exceptional and/or Extraordinary items)	693.49	1,581.68	878.63	3,600.38	986.60	1,659.57	1,355.97	5,254.04
Net Profit /(Loss) for the period after tax (after Extraordinary items)	502.39	1,195.80		3,600.38	986.60	1,659.57	1,355.97	5,254.04
Total Comprehensive Income/(Loss) for the period (Comprising Profit/(Loss) for the period (after tax) and Other Comprehensive Income (Loss) for the period (after tax) and Other Comprehensive Income (Loss) for the period	503.60	1,198.46	625.90	2,695.11	722.25	1,218.38	969.60	
the period (after tax) and Other Comprehensive Income (after tax)] Equity Paid up Share Capital	333.00	1,130.40	626.59	2,699.96	723.57	1,221.27	970.40	3,917.95
	196.66	196.66			and the same of the same of	,,,,,,,,,,,,,,,,,,,,,,,,,,,,,,,,,,,,,,,	370.40	3,923.24
Farnings per share (Not annualised):	20.00	130.06	196.66	196.66	196.66	196.66	196.66	100.00
Basic (Rs)	STATE OF THE PARTY OF					20,00	130.00	196.66
Diluted (Rs)	25.55	60.81	24.00			All A SAME OF THE PARTY OF THE		
98:-	25.55	60.81	31.83	137.04	36.73	61.95	49.30	100.00
The above Results were reviewed and recommended by the Audit Committee & approved by the Board		00.81	31.83	137.04	36.73	61.95	49.30	199.22 199.22


- 1. The above Results were reviewed and recommended by the Audit Committee & approved by the Board of Directors at their Meeting held on August 13, 2020. The Statutory Auditors of the Company have carried out Limited Review of the aforesaid results.
- The above is an extract of the detailed format of Financial Results for quarter ended June 30, 2020 filed with the Stock Exchange under Regulation 33 of the SEBI (Listing Obligations and Disclosure Requirements) Regulations, 2015. The full format of the quarterly results is Figures for the previous period have been regrouped wherever necessary to confirm to the current period's classification.

Place: New Delhi Date: 13.08.2020

For and on Behalf of the Board **Eldeco Housing and Industries Limited** Pankaj Bajaj

Chairman cum Managing Director





Actual Photograph

ELDECO CITY DREAMS



Artistic Impression

ELDECO LUXA



Artistic Impression

ELDECO REGALIA



Actual Photograph

ELDECO

एल्डिको हाउसिंग एंड इंडस्ट्रीज लिमिटेड

CIN: L45202UP1985PLC099376

पंजी. कार्या.: एल्डिको कॉपॉरेट चैम्बर-1, दूसरी मंजिल, विभूति खंड (मंडी परिषद के सामने), गोमती नगर, लखनऊ -226010

🖨 वेबसाइट: www.eldecogroup.com 🖸 ई-मेल: eldeco@eldecohousing.co.in 🕓 फोन नं.: 0522-4039999 🚇 फैक्स नं.: 0522-4039900

30 जून. 2020 को समाप्त तिमाही के लिए स्टैन्डअलोन एवं कंसोलिडेटेड अनअंकेक्षित वित्तीय परिणमों का सार

	विवरण	स्टैन्डअलोन				कंसोलिडेटेड				
		समाप्त तिमाही			समाप्त वर्ष	समाप्त तिमाही			समाप्त वर्ष	
		30.06.2020	31.03.2020	30.06,2019	31.03.2020	30.06.2020	31.03.2020	30.06.2019	31.03.2020	
		अनअंकेक्षित	अंकेक्षित	अनअंकेक्षित	अंकेक्षित	अनअंकेक्षित	अंकेक्षित	अनअंकेक्षित	अंकेक्षित	
1	प्रचालन से कुल आय	1,326.60	3,097.63	3,516.80	9,699.47	2,057.23	3,738.52	4,451.64	13,551.51	
2	अवधि के लिए शुद्ध लाभ (कर असाधारण और/या असाधारण वस्तुओं से पहले)	693.49	1,581.68	878.63	3,600.38	986.60	1,659.57	1,355.97	5,254.04	
3	कर से पहले की अवधि के लिए शुद्ध लाभ (असाधारण और/या असाधारण वस्तुओं के बाद)	693.49	1,581.68	878.63	3,600.38	986.60	1,659.57	1,355.97	5,254.04	
4	शुद्ध लाभ/(हानि) कर के बाद अवधि के लिए (असाधारण वस्तुओं के बाद)	502.39	1,195.80	625.90	2,695.11	722.25	1,218.38	969.60	3,917.95	
5	अविध हेतु कुल व्यापक आय [अविध हेतु कर के बाद लाभ / (हानि) एवं अन्य व्यापक आय (कर के बाद)]	503.60	1,198.46	626.59	2,699.96	723.57	1,221.27	970.40	3,923.24	
6	भुगतान किया गया इक्विटी शेयर कैपिटल	196.66	196.66	196.66	196.66	196.66	196.66	196.66	196.66	
7	प्रति शेयर आय (वार्षिक नहीं)									
	(ए) बेसिक (रू) (बी) डायल्यूटिड (रू)	25.55 25.55	60.81 60.81	31.83 31.83	137.04 137.04	36.73 36.73	61.95 61.95	49.30 49.30	199.22 199.22	


1. उपरोक्त परिणामों की समीक्षा और सिफारिश लेखा परीक्षा समिति द्वारा 13 अगस्त, 2020 को आयोजित बैठक में निदेशक मंडल द्वारा अनुमोदित किया गया था। कंपनी के वैधानिक लेखा परीक्षकों ने उपरोक्त परिणामों की सीमित समीक्षा की है।
2. उपर्युक्त 30 जून, 2020 को समाप्त तिमाही के वित्तीय परिणामों के विस्तृत प्रारूप स्टॉक एक्सचेंज (www.bseindla.com) और कंपनी की वेबसाइट (www.eldecogroup.com) पर उपलब्ध है। 3. वर्तमान अविध के वर्गीकरण के अनुरूप, पिछली अविध के आंकड़े जहाँ भी जरूरी हो, फिर से समृहित किए गए हैं।

बोर्ड के आदेशानुसार एल्डिको हाउसिंग एंड इंडस्ट्रीज लिमिंटेड

पंकज बजाज चेयरमैन एवं प्रबंध निदेशक

स्थानः नई दिल्ली विनांक: 13,08,2020

ELDECO SHAURYA



Actual Photograph

ELDECO CITY DREAMS



Artistic Impression

ELDECO LUXA



Artistic Impression

ELDECO REGALIA



Actual Photograph